

Fiche pratique la-vie-scolaire

Transfert comptable sur EBP



la-vie-scolaire
by Axess

Paramétrez le dossier comptable

➤ Accès : Paramétrage > Facturation

1 | Vérifiez que votre format d'export en comptabilité soit paramétré sur EBP

Dossier comptable							
Code	Libellé	Compte famille	Détaillé	Préfixe	Numéro	Dépôt transfert compta	Comptabilité
001	Facturation familles	410000	✓	FA	00525	C:\Users\VLAV\Documents\RAD Studio\Projets\be	Compta²

2 | Dans le cas contraire, double cliquez et sélectionnez le

Dossier comptable							
Code	Libellé	Compte famille	Détaillé	Préfixe	Numéro	Dépôt transfert compta	Comptabilité
001	Facturation familles	410000	✓	FA	00525	C:\Users\VLAV\Documents\RAD Studio\Projets\be	Compta²

Compta²
Sage
Quadra
Ebp

Transférez vos périodes de facturation

➤ Accès : Facturation > Factures

1 | Transférez vos périodes de facturation ➡

Planning factures										
Type	Code	Nom	Journal	Dossier comptable	Date facture	Solde	Règl.	Date publication	Transfert	
1	SEPT	Septembre	VE	Facturation familles	01/10/2018	✓	✓	02/10/2018	29/11/2018	
1	OCT	Octobre	VE	Facturation familles	01/11/2018	✓	✓	08/11/2018	29/11/2018	

- Le transfert génère automatiquement deux fichiers



COMPTES.TXT
Document texte
19,9 Ko



LVSFacFA_SEPT_20181129_162833.t
xt
Document texte

- Le fichier à intégrer dans EBP commence toujours par LVS



Attention !!!
Ne pas supprimer
COMPTES.TXT

① Si vous transférez plusieurs périodes de facturation, vous devez créer plusieurs dossiers sinon le fichier **COMPTES.TXT** sera écrasé.



Octobre



Septembre

Transférez vos bordereaux

➤ Accès : Règlements > Règlements & OD

1 | Transférez vos bordereaux ➡

Détail du bordereau

4 - Trimestre 1

Liste des règlements (524) - Montant total : 95833,02 - Transféré le 25/08/2018


Règlements factures

Rechercher...


Règlements <Tous>

	Réf.	Payeur	N° facture	A payer	Encaissé	BIC	IBAN	RUM	Commentaire
✓	1926	ARDAS Melinda	FA10379	170,44	170,44	AAAAFRA	FR000000000000	25419	
✓	1079	ASTUVES Yasmina	FA10671	167,76	167,76	AAAAFRA	FR000000000000	4374	

- Le transfert génère automatiquement deux fichiers



COMPTES.TXT



LVSFacRE_BX1_20181130_110251.txt

- Le fichier à intégrer dans EBP commence toujours par LVS


💡

Attention !!!


Ne pas supprimer

COMPTES.TXT


① Si vous transférez plusieurs bordereaux, vous devez créer plusieurs dossiers sinon le fichier **COMPTES.TXT** sera écrasé.



Bx1



Bx2



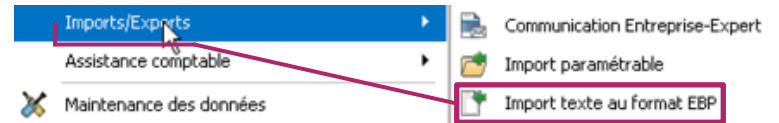
Bx3



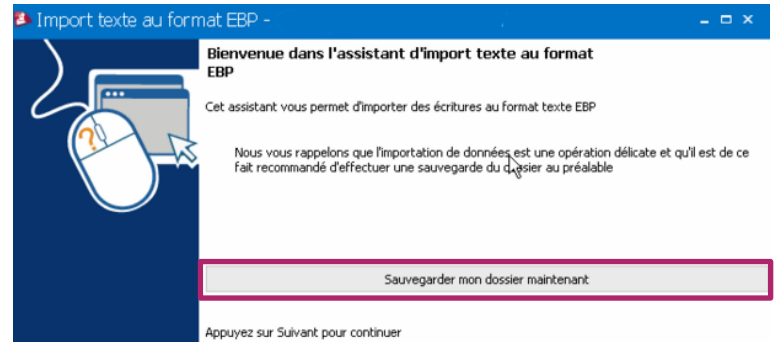
Importez vos fichiers dans EBP Compta

➤ Accès : EBP Compta Pro > Menu Outils

1 | Cliquez sur Imports Exports > Import texte au format EBP



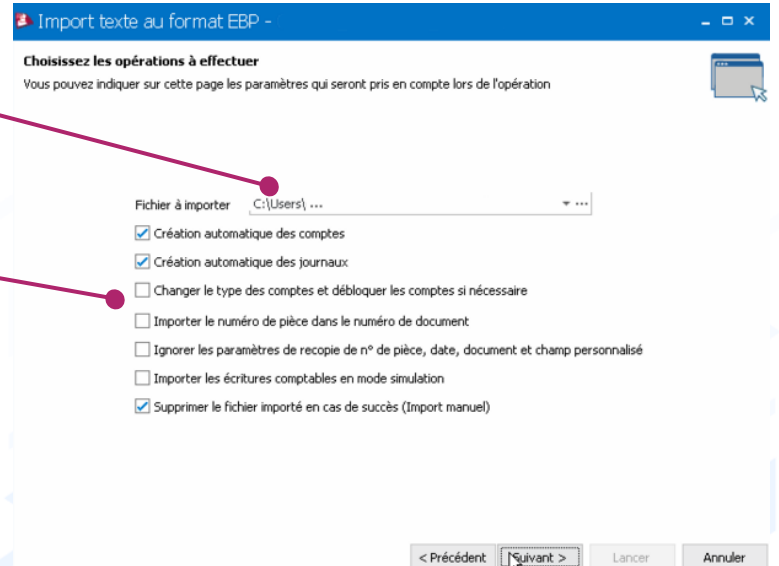
2 | Effectuez une sauvegarde de votre dossier comptable



3 | Cliquez sur Suivant

4 | Choisissez :

- le fichier txt commençant par LVS
- les options pertinentes (au minimum les 3 cochées)





Lancez l'importation

➤ Accès : EBP Compta Pro > Outils

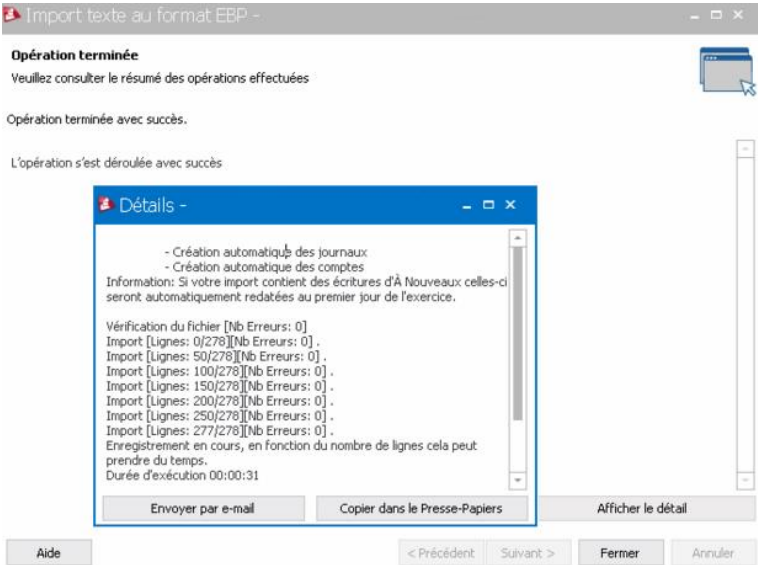
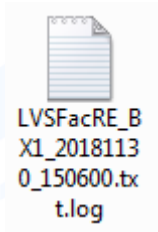
1 | Cliquez sur Lancer



2 | Attendez la fin de l'importation pour visualiser le rapport



Le fichier finissant par .log est créé automatiquement.





AXESS

Digital & Business Experts

www.axess.fr